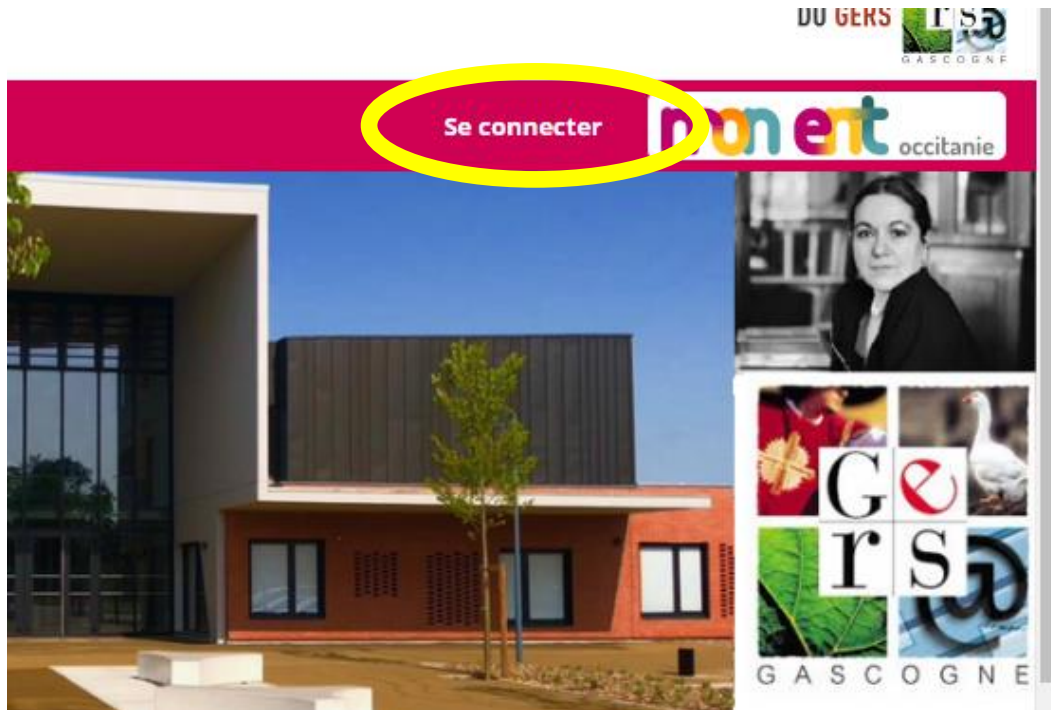


Comment se connecter à l'ENT du collège Françoise Héritier (site internet de l'établissement) et utiliser les services cahier de texte et pronote :

Se rendre à l'adresse : <https://lisle-jourdain.mon-ent-occitanie.fr/>

Cliquer sur **se connecter** en haut à droite.



Puis sélectionner **Elève ou parent de l'Académie de Toulouse** le cas échéant. Attention, les comptes élève et parent ne donnent pas accès aux mêmes informations : résultats, correspondance, message, information administrative. Il est donc important que chacun se connecte avec son propre compte.

A screenshot of the 'mon ent occitanie' login page. The page has the 'mon ent occitanie' logo at the top. Below the logo, it says 'Vous souhaitez vous connecter à votre ENT en tant que :'. There is a dropdown menu with the text '— Élève ou parent'. Below this, there is a list of radio buttons with the following options: 'de l'académie de Montpellier', 'de l'académie de Toulouse' (which is circled in yellow), 'de l'enseignement agricole', and 'du lycée de la mer Paul Bousquet ou du CSES Jean Lagarde'.

Puis **valider** la sélection.

Renseigner **l'identifiant** (en général nom.prénom suivi éventuellement d'un chiffre) et le **mot de passe** (qu'il faudra personnaliser après la première connexion) qui vous seront communiqués par envoi sur l'adresse mail si cette dernière a correctement été renseignée dans la base de l'établissement, ou en format papier dans le courant du mois de septembre dans le carnet de votre enfant sinon.

Puis **valider** la sélection.

mon ent occitanie

Bienvenue sur votre Environnement Numérique de Travail

i Vous souhaitez vous connecter à l'ENT en tant que :

Élève ou parent de l'académie de Toulouse

Changer

Entrez votre identifiant et votre mot de passe.

Identifiant (*)

nom.prenom

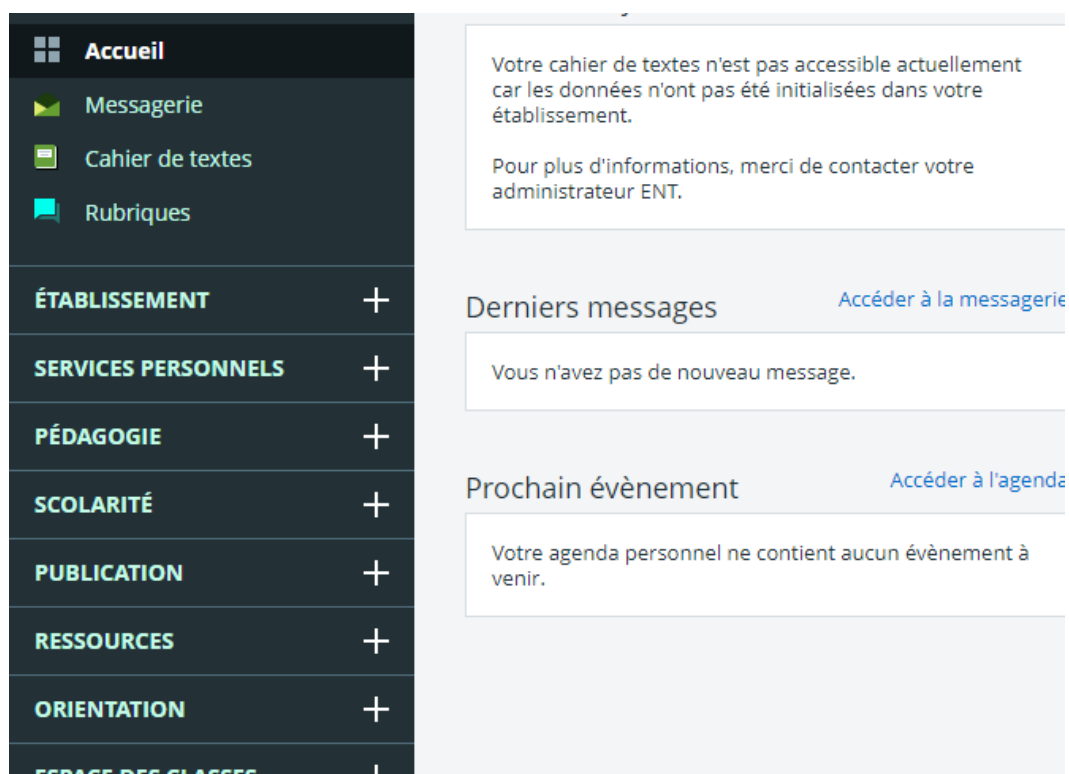
Mot de passe (*)

.....

Valider

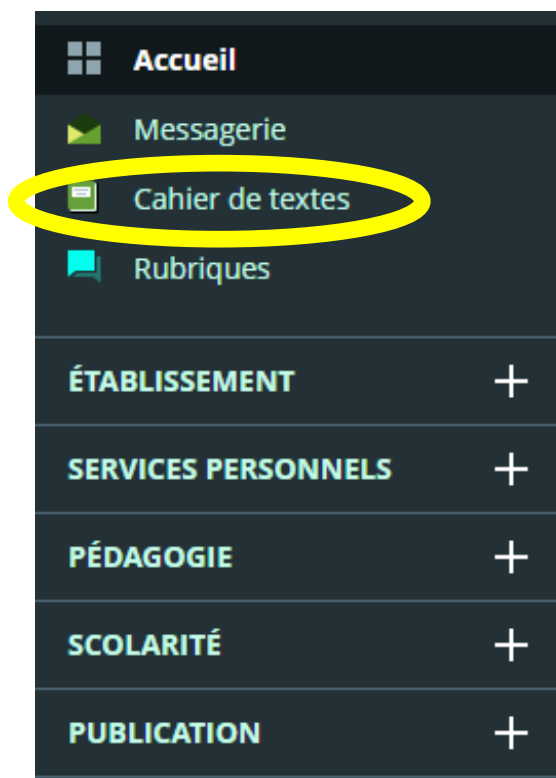
Une fois connecté pour une première utilisation il vous faudra accepter la **charte d'utilisation** et **personnaliser votre mot de passe** (le premier mot de passe qui vous a été distribué sera alors obsolète).

Une fois connecté vous arriverez sur la **version connectée** de l'ENT du collège Françoise Héritier, reconnaissable par son bandeau foncé, qui vous permettra un accès personnalisé à différents services et ressources.

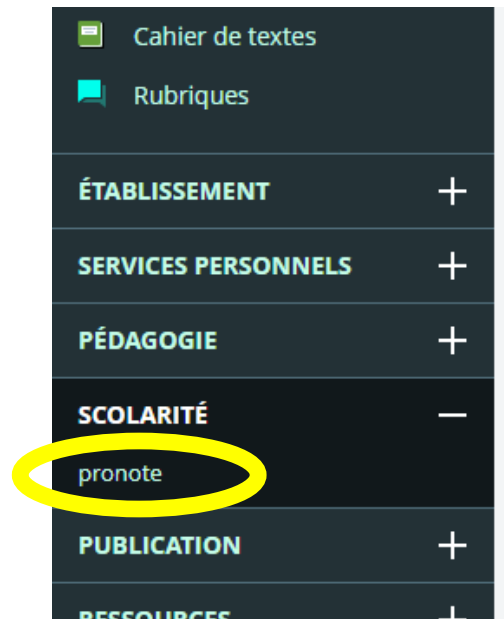


Les deux principaux services sont le **cahier de texte** et le service **pronote**.

Pour accéder au **cahier de texte** de votre enfant il suffit de cliquer sur la rubrique cahier de texte :



Pour accéder au service **pronote**, il suffit de cliquer sur la rubrique **scolarité** puis sur **pronote** :



L'accès à pronote est automatique, s'il ne se fait pas vous devrait contacter l'administrateur ENT à l'adresse pierre.roux1@ac-toulouse.fr

Le service pronote est un logiciel de suivi de l'élève qui vous permet notamment de suivre les résultats de votre enfant et de communiquer avec l'équipe enseignante. Il faut donc le consulter quotidiennement.

Il existe également une version mobile du logiciel pronote pour tablette et smartphone (<https://www.index-education.com/fr/pronote-info287-pronote-mobile.php>).

Si vous (ou votre enfant) rencontrez des difficultés d'accès à l'ENT n'hésitez pas à contacter l'administrateur à l'adresse pierre.roux1@ac-toulouse.fr vous pouvez également cliquer sur l'article **perte des identifiants** en bas à droite de la page publique de l'ent.

